

1	2	3	4	5	6	7	8	9	10
1. Показатели объема и качества оказания государственных услуг									
1.1.	8521010.99.0. ББ29ГЧ40000	15.01.05 Сварщик (ручной и частично механизированной сварки (наплавки))	Очная	Число обучающихся	Чел.	70	3	73	
1.2.	8521010.99.0. ББ29АУ56000	08.01.10 Мастер жилищно- коммунального хозяйства	Очная	Число обучающихся	Чел.	50	3	59	Восстановлены с академического отпуска
1.3	8521010.99.0. ББ29АП24000	08.01.07 Мастер обще- строительных работ	Очная	Число обучающихся	Чел.	24	1	20	Отчислены самостоятельно
1.4	8521010.99.0. ББ29КЦ44000	23.01.09 Машинист локомотива	Очная	Число обучающихся	Чел.	130	7	134	
1.5	8521010.99.0. ББ29ГИ00000	13.01.10 Электромонтер по ремонту и обслуживанию электрооборудования (по отраслям)	Очная	Число обучающихся	Чел.	38	2	41	Предоставлен академический отпуск
1.6	8521010.99.0. ББ29 РБ76000	43.01.06 Проводник на железнодорожном транспорте	Очная	Число обучающихся	Чел.	38	2	35	Предоставлен академический отпуск
1.7	8521010.99.0. ББ29ПН48000	38.01.02 Продавец, контролер-кассир	Очная	Число обучающихся	Чел.	35	3	34	
1.8	8521010.99.0. ББ28ЛД88000	22.02.06 Сварочное производство	Очная	Число обучающихся	Чел.	15	1	14	
1.9	8521010.99.0. ББ28ЛР68000	23.02.03 Техническое обслуживание и ремонт автомобильного транспорта	Очная	Число обучающихся	Чел.	28	1	29	
1.10	8521010.99.0. ББ29ЖТ60000	18.01.29 Мастер по обслуживанию магистральных трубопроводов	Очная	Число обучающихся	Чел.	25	1	26	
1.11	8521010.99.0. ББ29ТГ36002	23.01.17 Мастер по ремонту и обслуживанию автомобилей	Очная	Число обучающихся	Чел.	58	3	59	
1.12	8521010.99.0. ББ29КЧ56000	23.01.10 Слесарь по ремонту подвижного состава	Очная	Число обучающихся	Чел.	25	1	25	
1.13	8521010.99.0.ББ28	15.02.10	Очная	Число	Чел.	10	1	10	

1	2	3	4	5	6	7	8	9	10
	ЧН56002	Мехатроника и мобильная робототехника (по отраслям)		обучающихся					
1.14	8521000.99.0БО83 АШ52000	08.01.29 Мастер по ремонту и обслуживанию инженерных систем жилищно-коммунального хозяйства	Очная	Число обучающихся	Чел.	10	1	10	
1.15	8521010.99.0. ББ29СС96002	08.01.25 Мастер отделочных строительных и декоративных работ	Очная	Число обучающихся	Чел.	35	1	35	
1.16	8042000.99.0.ББ52 АЕ04000	не указано (технической направленности)	Очная	Количество человеко-часов	Человеко-час	57 600	0	57 672	
1.17	8042000.99.0.ББ52 АЕ5200	Не указано (физкультурно-спортивной направленности)	Очная	Количество человеко-часов	Человеко-час	1 728	0	1 936	
2. Показатели объема и качества выполнения работ									
2.1	48.001.1.000.000.000.00.00.6.2.00	не указано	не указано	Количество мероприятий	Ед.	6	0	6	

1.2. Сведения об оказываемых услугах, выполняемых работах сверх установленного государственного задания на оказание государственных услуг (выполнение работ)

Наименование оказываемой услуги, выполняемой работы	Код по ОКВЭД	Код строки	Объем оказанных услуг, выполненных работ			Доход от оказания услуг, выполнения работ, руб.	Цена (тариф)	Справочно: реквизиты акта, которым установлена цена (тариф)		
			единица измерения		всего			кем издан (орган исполнительной власти, учреждение)	дата	номер
			наименование	код по ОКЕИ						
1	2	3	4	5	6	7	8	9	10	11
1. Сведения об услугах, оказываемых сверх установленного государственного задания на оказание государственных услуг (выполнение работ)										
Образовательные услуги	85.21	1100	Чел.	792	8 035	52 580 510,01	6 543,93	Приказ ГПОАУ АМФЦПК	30.12.2022	207од
Оплата питания в столовой	85.21	1200	Чел.	792	24 789	4 476 870,00	180,60	Меню ежедневное	-	-
Оплата проживания в общежитии	85.21	1300	Сут.	913	8 700	5 162 471,40	700,00	Приказ ГПОАУ АМФЦПК	19.11.2022	268од
Штрафы, пени, неустойки, возмещения ущерба	-	1400	-	-	1	7 022,03	7 022,03	Постановление об обращении взыскания на денежные средства должника, находящегося в банке или иной кредитной организации	02.03.2023	190351649/2802-2
Итого		1900	х	х	41 525	62 226 819,44		х	х	х
2. Сведения о работах, выполняемых сверх установленного государственного задания на оказание государственных услуг (выполнение работ)										
-	-	2100	-	-	-	-	-	-	-	-
Итого		2900	х	х	-	-	-	х	х	х

1.3. Сведения о доходах учреждения в виде прибыли, приходящейся на доли в уставных (складочных) капиталах хозяйственных товариществ и обществ, или дивидендов по акциям, принадлежащим учреждению¹

1	2	3	4	5	6	7	8	9	10	11	12	13	14
	исключением страховых взносов на обязательное социальное страхование												
3.4.	По возврату в бюджет субсидий (грантов в форме субсидий) – всего из них:	3400	-	-	-	-	-	-	-	-	-	-	-
3.5.	В связи с невыполнением государственного задания	3410	-	-	-	-	-	-	-	-	-	-	-
3.6.	В связи с недостижением результатов предоставления субсидий (грантов в форме субсидий)	3420	-	-	-	-	-	-	-	-	-	-	-
3.7.	В связи с невыполнением условий соглашений, в том числе по софинансированию расходов	3430	-	-	-	-	-	-	-	-	-	-	-
4.	По оплате товаров, работ, услуг – всего в том числе:	4000	-	-	-	-	-	-	-	-	-	-	-
	По публичным договорам	4100	-	-	-	-	-	-	-	-	-	-	-
5.	По оплате прочих расходов – всего в том числе:	5000	-	-	-	-	-	-	-	-	-	-	-
	по выплатам, связанным с причинением вреда гражданам	5100	-	-	-	-	-	-	-	-	-	-	-
	Итого	9000	-	x	-	-	-	x	-	-	-	-	-

1.5. Сведения о задолженности по ущербу, недостачам, хищениям денежных средств и материальных ценностей

Наименование показателя	Код стро-ки	Остаток задолженности по возмещению ущерба на начало года		Выявлено недостач, хищений, нанесения ущерба		
		всего	из него на взыскании в службе судебных приставов	всего	в том числе	
					виновные лица уста-новлены	виновные лица не установлены

1	2	3	4	5	6	7
Недостача, хищение денежных средств – всего	0100	-	-	-	-	-
в том числе:						
в связи с хищением (кражами)	0110	-	-	-	-	-
из них возбуждено уголовных дел (находится в следственных органах)	0111	-	-	-	-	-
Ущерб имуществу (за исключением денежных средств – всего)	0200	105 100,00	-	33 861,39	33 861,39	-
в том числе:						
в связи с недостачами, включая хищения (кражи)	0210	105 100,00	-	-	-	-
из них возбуждено уголовных дел (находится в следственных органах)	0211	105 100,00	-	-	-	-
в связи с нарушением правил хранения	0220	-	-	-	-	-
в связи с нанесением ущерба техническому состоянию объекта	0230	-	-	33 861,39	33 861,39	-
В связи с нарушением условий договоров (контрактов) – всего	0300	-	-	-	-	-
в том числе:						
в связи с нарушением сроков (начислено пени, штрафов, неустойки)	0310	-	-	-	-	-
в связи с невыполнением условий возврата предоплаты (аванса)	0320	-	-	-	-	-
Итого	9000	-	-	-	-	-
Наименование показателя	Код строки	Возмещено недостач, хищений, нанесения ущерба				страховыми организациями
		всего	из них взыскано с виновных лиц			
			всего	из них по решению суда		

1	2	8	9	10	11
Недостача, хищение денежных средств – всего	0100	-	-	-	-
в том числе:					
в связи с хищением (кражами)	0110	-	-	-	-
из них возбуждено уголовных дел (находится в следственных органах)	0111	x	-	x	x
Ущерб имуществу (за исключением денежных средств) – всего	0200	7 022,03	7 022,03	7 022,03	-
в том числе:					
в связи с недостачами, включая хищения (кражи)	0210	-	-	-	-
из них возбуждено уголовных дел (находится в следственных органах)	0211	-	-	-	-
в связи с нарушением правил хранения	0220	-	-	-	-
в связи с нанесением ущерба техническому состоянию объекта	0230	7 022,03	7 022,03	7 022,03	-
В связи с нарушением условий договоров (контрактов) – всего	0300	-	-	-	-

1	2	8	9	10	11
в том числе:					
в связи с нарушением сроков (начислено пени, штрафов, неустойки)	0310	-	-	-	-
в связи с невыполнением условий возврата предоплаты (аванса)	0320	-	-	-	-
Итого	9000	-	-	-	-

Продолжение таблицы

Наименование показателя	Код строки	Списано		Остаток задолженности по возмещению ущерба на конец отчетного периода	
		всего	из них в связи с прекращением взыскания по исполнительным листам	всего	из него на взыскании в службе судебных приставов
1	2	12	13	14	15
Недостача, хищение денежных средств – всего	0100	-	-	-	-
в том числе:					
в связи с хищением (кражами)	0110	-	-	-	-
из них возбуждено уголовных дел (находится в следственных органах)	0111	-	-	-	-
Ущерб имуществу (за исключением денежных средств) – всего	0200	105 100,00	105 100,00	26 839,36	26 839,36
в том числе:					
в связи с недостачами, включая хищения (кражи)	0210	105 100,00	105 100,00	-	-
из них возбуждено уголовных дел (находится в следственных органах)	0211	-	-	-	-
в связи с нарушением правил хранения	0220	-	-	-	-
в связи с нанесением ущерба техническому состоянию объекта	0230	-	-	26 839,36	26 839,36
В связи с нарушением условий договоров (контрактов) – всего	0300	-	-	-	-
в том числе:					
в связи с нарушением сроков (начислено пени, штрафов, неустойки)	0310	-	-	-	-
в связи с невыполнением условий возврата предоплаты (аванса)	0320	-	-	-	-
Итого	9000	-	-	-	-

Проверен Елгуз Есримова О.В.

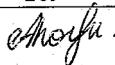
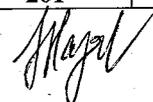
1.6. Сведения о численности сотрудников и оплате труда

1.6.1. Сведения о численности сотрудников

Группа персонала (категория персонала)	Код строки	Штатная численность на начало года			Средняя численность сотрудников за отчетный период				По договорам гражданско-правового характера ⁶		Штатная численность на конец отчетного периода		
		Установлено штатным расписанием, всего	в том числе		всего ¹	в том числе			в том числе		Установлено штатным расписанием, всего	замещено	вакантных должностей
			замещено	вакантных должностей		по основному месту работы	по внутреннему совмещительству (по совмещению должностей) ²	по внешнему совмещительству	сотрудники учреждения ⁷	физические лица, не являющиеся сотрудниками учреждения ⁸			
1	2	3	4	5	6	7	8	9	10	11	12	13	14
Основной персонал³ – всего	1000	124			57	54		3	5	21	125,5	64,5	4
в том числе:													
Преподаватель – организатор основ безопасности жизнедеятельности	1100	1			1	1					1		
Преподаватель		54			23	23			1	8	54	31	
Мастер производственного обучения		38			19	19			2	10	38	19	
Воспитатель		2			2	2				1	2		
Педагог-психолог		1			0	0					1	1	
Методист		11			1	1			1	2	11	6	4
Педагог – организатор		2			1	1					2	1	
Социальный педагог		2			2	2			1		2		
Педагог дополнительного образования		13			8	5		3			14	6	
Советник директора по воспитанию и взаимодействию с детскими общественными объединениями											0,5	0,5	
Вспомогательный персонал⁴ – всего	2000	63,5			46	46			10	30	63,5	7,5	10
в том числе:													
Бухгалтер	2100	4			4	4			1		4		
Экономист		1			1	1					1		
Юрисконсульт		1			1	1					1		
Системный администратор		2			1	1				1	2	1	
Специалист по персоналу		1			1	1					1		
Специалист по охране		1			1	1					1		

Группа персонала (категория персонала)	Код строки	Штатная численность на начало года			Средняя численность сотрудников за отчетный период				По договорам гражданско-правового характера ⁶		Штатная численность на конец отчетного периода		
		Установлено штатным расписанием, всего	в том числе		всего ¹	в том числе			в том числе		Установлено штатным расписанием, всего	замещено	вакантных должностей
			замещено	вакантных должностей		по основному месту работы	по внутреннему совместительству (по совмещению должностей) ²	по внешнему совместительству	сотрудники учреждения ⁷	физические лица, не являющиеся сотрудниками учреждения ⁸			
1	2	3	4	5	6	7	8	9	10	11	12	13	14
труда													
Библиотекарь		1,5			1	1					1,5	0,5	
Помощник руководителя		1			1	1				1	1		
Дежурный по общежитию		4			4	4			1	1	4		
Архивариус		1			1	1			1		1		
Секретарь учебной части		1			1	1					1		
Комендант		1			1	1					1		
Слесарь-ремонтник		1			1	1			1	1	1		
Слесарь-электрик		1			1	1				1	1		
Слесарь-сантехник		1			1	1					1		
Плотник		1			1	1					1		
Охранник		8			4	4			2	6	8		4
Кладовщик		2			2	2			1		2		
Гардеробщик		2			1	1					2	1	
Дворник		2			1	1			1	1	2	1	
Кастелянша		1			1	1					1		
Повар		3			2	2					3	1	
Пекарь		1			1	1					1		
Кухонный рабочий		2			2	2					2		
Машинист моечных машин		1									1	1	
Уборщик производственных помещений		10			8	8			2	4	10	2	
Администратор		1			1	1					1		
Лаборант		1			1	1					1		
Техник – лаборант		2									2		2
Механик		1									1		1
Техник по эксплуатации зданий		1								14	1		1
Водитель автомобиля		1									1		1
Специалист по связямс		1									1		1

Группа персонала (категория персонала)	Код стро- ки	Штатная численность на начало года			Средняя численность сотрудников за отчетный период				По договорам гражданско- правового характера ⁶		Штатная численность на конец отчетного периода		
		Установ- лено штатным расписа- нием, всего	в том числе		всего ¹	в том числе			в том числе		Установ- лено штатным расписа- нием, всего	заме- щено	вакант- ных должно- стей
			заме- щено	вакант- ных должно- стей		по основ- ному месту работы	по внутрен- нему совмес- тительству (по совмеще- нию должно- стей) ²	по внеш- нему сов- местите- льству	сотруд- ники учреж- дения ⁷	физические лица, не являющиеся сотрудниками учреждения ⁸			
1	2	3	4	5	6	7	8	9	10	11	12	13	14
общественностью и работе со СМИ													
Административно- управленческий персонал ⁵ – всего	3000	12			9	9					12	3	
в том числе:													
руководитель	3100	1			1	1					1		
заместители руководителя	3200	3			3	3					3		
руководители структурных подразделений	3300	2			1	1							
специалисты	3400	6			4	4					2	1	
Итого	9000	199,5			112	109		3	15	51	201	75	14

1.6.2. Сведения об опл

Группа персонала (категория персонала)	Код стро- ки	Фонд начисленной оплаты труд за отчетный период, р			
		всего	в том чи		
			по основному месту работ		
			всего	в том числе на условиях	
полного рабочего времени	не	ра			
в					
I	2	3	4	5	
Основной персонал ¹⁰ – всего	1000	50 618 257,5	49 278 447,9	49 278 447,9	
		5	5	5	
в том числе:					
Преподаватель – организатор основ безопасности жизнедеятельности	1100	1 442 129,49	1 442 129,49	1 442 129,49	
Преподаватель		20 599 295,6	20 599 295,6	20 599 295,6	
		5	5	5	
Мастер производственного обучения		19 213 619,0	19 213 619,0	19 213 619,0	
		0	0	0	
Воспитатель		908 239,62	908 239,62	908 239,62	
Педагог-психолог					
Методист		1 662 950,78	1 662 950,78	1 662 950,78	
Педагог – организатор		843 741,42	843 741,42	843 741,42	

1	2	3	4	5	6	7	8	9	10
Техник по эксплуатации зданий									864 875,02
Водитель автомобиля									
Специалист по связям с общественностью и работе со СМИ		501 336,56	501 336,56	501 336,56					
Административно-управленческий персонал ¹² – всего	3000	7 048 166,10	7 048 166,10	7 048 166,10					
в том числе:									
руководитель	3100	1 120 687,44	1 120 687,44	1 120 687,44					
заместители руководителя	3200	4 032 851,43	4 032 851,43	4 032 851,43					
руководители структурных подразделений	3300	691 801,84	691 801,84	691 801,84					
специалисты	3400	1 202 825,39	1 202 825,39	1 202 825,39					
Итого	9000	83 472 775,52	82 132 965,92	82 132 965,92			1 339 809,60	3 381 560,31	8 329 364,45

Продолжение таблицы

1 Группа персонала (категория персонала)	2 Код строки	Аналитическое распределение оплаты труда сотрудников по источникам финансового обеспечения, руб.					15 за счет средств от приносящей доход деятельности ¹³
		в том числе по основному месту работы					
		11 за счет субсидии на выполнение государственного задания	12 за счет субсидии на иные цели	13 за счет гранта в форме субсидии		14 за счет средств от приносящей доход деятельности ¹³	
				из федерального бюджета	из бюджета субъекта Российской Федерации		
Основной персонал ¹⁰ – всего	1000	36 573 818,90	2 093 485,92	1 985 406,41	108 079,51	11 611 143,13	
в том числе:							
Преподаватель – организатор основ безопасности жизнедеятельности	1100	1 179 264,07				262 865,42	
Преподаватель		12 146 394,83	1 841 032,13	1 748 926,46	92 105,67	6 031 092,87	
Мастер производственного обучения		15 889 952,94	252 453,79	236 479,95	15 973,84	3 323 666,06	
Воспитатель		700 197,45				208 042,17	

Педагог-психолог					
Методист		248 805,47			1 414 145,31
Педагог – организатор		759 666,14			84 075,28
Социальный педагог		835 000,81			164 348,43
Педагог дополнительного образования		4 814 537,19			
Вспомогательный персонал ¹¹ – всего	2000	17 158 190,71			8 648 161,16
в том числе:					
Бухгалтер	2100	1 675 412,30			1 263 564,30
Экономист		475 611,77			124 177,14
Юрисконсульт		590 699,02			108 737,74
Системный администратор		601 006,40			113 819,27
Специалист по персоналу		587 367,76			301 748,25
Специалист по охране труда		496 231,32			291 908,76
Библиотекарь		476 246,62			119 831,47
Помощник руководителя		464 462,06			140 113,56
Дежурный по общежитию		1 336 158,29			273 708,48
Архивариус		576 768,25			60 331,66
Секретарь учебной части		672 044,94			
Комендант					747 737,8
Слесарь-ремонтник		370 785,25			140 956,18
Слесарь-электрик		420 920,65			86 060,18
Слесарь-сантехник		393 358,69			113 622,14
Плотник		466 938,49			40 042,34
Охранник		2 262 315,55			644 207,51
Кладовщик		469 575,73			482 193,09
Гардеробщик		313 079,61			139 398,61
Дворник		349 639,17			111 943,46
Кастелянша		319 341,39			155 478,71
Повар					1 383 484,55
Пекарь					451 168,33
Кухонный рабочий					517 348,92
Машинист моечных машин					
Уборщик производственных помещений		2 268 163,81			836578,71
Администратор		531 699,3			
Лаборант		539 027,78			
Техник – лаборант					
Механик					
Техник по эксплуатации зданий					
Водитель автомобиля					

Специалист по связям с общественностью и работе со СМИ						
Административно-управленческий персонал ¹² – всего	3000	5 931 995,02				1 116 171,08
в том числе:						
руководитель	3100	1 120 687,44				
заместители руководителя	3200	3 424 234,45				608 616,98
руководители структурных подразделений	3300	391 801,84				300 000,00
специалисты	3400	995 271,29				207 554,10
Итого	9000	59 664 004,63	2 093 485,92	1 985 406,41	108 079,51	20 375 475,37

Продолжение таблицы

Группа персонала (категория персонала)	Код строки	Аналитическое распределение оплаты труда сотрудников по источникам финансового обеспечения, руб.				
		в том числе по внутреннему совместительству (совмещению должностей)				
		за счет субсидии на выполнение государственного задания	за счет субсидии на иные цели	за счет гранта в форме субсидии		за счет средств от приносящей доход деятельности ¹³
				в том числе		
		из федерального бюджета	из бюджета субъекта Российской Федерации			
1	2	16	17	18	19	20
Основной персонал ¹⁰ – всего	1000					
в том числе:						
...	1100					
Вспомогательный персонал ¹¹ – всего	2000					
в том числе						
...	2100					
Административно-управленческий персонал ¹² – всего	3000					
в том числе:						
руководитель	3100					
заместители руководителя	3200					
руководители структурных подразделений	3300					
специалисты	3400					

1	2	16	17	18	19	20
Итого	9000					

Продолжение таблицы

Группа персонала (категория персонала)	Код стро- ки	Аналитическое распределение оплаты труда сотрудников по источникам финансового обеспечения, руб.				
		в том числе по внешнему совместительству				
		за счет субсидии на выполнение государственного задания	за счет субсидии на иные цели	за счет гранта в форме субсидии		за счет средств от приносящей доход деятель- ности ¹³
				в том числе		
		из федерального бюджета	из бюджета субъекта Российской Федерации			
1	2	21	22	23	24	25
Основной персонал ¹⁰ – всего	1000	1 339 809,60				
в том числе:						
Педагог дополнительного образования	1100	1 339 809,60				
Вспомогательный персонал ¹¹ – всего	2000					
в том числе:						
...	2100					
Административно- управленческий персонал ¹² – всего	3000					
в том числе:						
руководитель	3100					
заместители руководителя	3200					
руководители структурных подразделений	3300					
специалисты	3400					
Итого	9000	1 339 809,60				

Продолжение таблицы

Группа персонала (категория персонала)	Код строки	Аналитическое распределение оплаты труда сотрудников по источникам финансового обеспечения, руб.				
		в том числе по договорам гражданско-правового характера с сотрудниками учреждения				
		за счет субсидии на выполнение государственного задания	за счет субсидии на иные цели	за счет гранта в форме субсидии		за счет средств от приносящей доход деятельности ¹³
				в том числе		
		из федерального бюджета	из бюджета субъекта Российской Федерации			
1	2	26	27	28	29	30
Основной персонал ¹⁰ – всего	1000					761 879,93
в том числе:						
Преподаватель – организатор основ безопасности жизнедеятельности	1100					
Преподаватель						308 999,51
Мастер производственного обучения						348 699,84
Воспитатель						
Педагог-психолог						
Методист						42 311,68
Педагог – организатор						
Социальный педагог						62 820,76
Педагог дополнительного образования						
Вспомогательный персонал ¹¹ – всего	2000					2 619 680,38
в том числе:						
Бухгалтер	2100					331 329,00
Экономист						
Юрисконсульт						
Системный администратор						
Специалист по персоналу						
Специалист по охране труда						
Библиотекарь						
Помощник руководителя						
Дежурный по общежитию						168 994,43
Архивариус						128 800,00
Секретарь учебной части						
Комендант						290 850,00
Слесарь-ремонтник						392 406,00
Слесарь-электрик						

Слесарь-сантехник						
Плотник						
Охранник						98 537,29
Кладовщик						246 530,00
Гардеробщик						
Дворник						53 851,77
Кастелянша						
Повар						
Пекарь						
Кухонный рабочий						
Машинист моечных машин						
Уборщик производственных помещений						908 381,89
Администратор						
Лаборант						
Техник – лаборант						
Механик						
Техник по эксплуатации зданий						
Водитель автомобиля						
Специалист по связям с общественностью и работе со СМИ						
Административно-управленческий персонал ¹² – всего	3000					
в том числе:						
руководитель	3100					
заместители руководителя	3200					
руководители структурных подразделений	3300					
специалисты	3400					
Итого	9000					3 381 560,31

Продолжение таблицы

Группа персонала (категория персонала)	Код строки	Аналитическое распределение оплаты труда сотрудников по источникам финансового обеспечения, руб.				
		в том числе по договорам гражданско-правового характера с физическими лицами, не являющимися сотрудниками учреждения				
		за счет субсидии на выполнение государственного задания	за счет субсидии на иные цели	за счет гранта в форме субсидии		за счет средств от приносящей доход деятельности ¹³
				в том числе		
		из федерального бюджета	из бюджета субъекта Российской Федерации			
	2	31	32	33	34	35
Основной персонал ¹¹ – всего	1000					5 050 575,20
в том числе:						
Преподаватель – организатор основ безопасности жизнедеятельности						
Преподаватель						854 999,51
Мастер производственного обучения						3 458 444,88
Воспитатель						326 100,81
Педагог-психолог						
Методист						411 030,00
Педагог – организатор						
Социальный педагог	1100					
Педагог дополнительного образования						
Вспомогательный персонал ¹¹ – всего	2000					3 278 789,25
в том числе:						
Бухгалтер	2100					
Экономист						
Юрисконсульт						
Системный администратор						531 796,00
Специалист по персоналу						
Специалист по охране труда						
Библиотекарь						
Помощник руководителя						22 990,00
Дежурный по общежитию						205 860,00
Архивариус						120 500,00
Секретарь учебной части						
Комендант						
Слесарь-ремонтник						379 964,00
Слесарь-электрик						17 242,00

		2	31
Слесарь-сантехник			
Плотник			
Охранник			
Кладовщик			
Гардеробщик			
Дворник			
Кастелянша			
Повар			
Пекарь			
Кухонный рабочий			
Машинист моечных машин			
Уборщик производственных помещений			
Администратор			
Лаборант			
Техник – лаборант			
Механик			
Техник по эксплуатации зданий			
Водитель автомобилей			
Специалист по связям с общественностью и работе со СМИ			
Административно-управленческий персонал ¹² – всего		3000	
в том числе:			
руководитель		3100	
заместители руководителя		3200	
руководители структурных подразделений		3300	
специалисты		3400	
	Итого	9000	

1.7. Сведения о счетах учреждений

в кредит	номер счета той организации	Вид счета ¹	ВИД

1	2	3	4	5	6	7
Счета в кредитных организациях в валюте Российской Федерации	x	x	x	x	x	x
40603810300084000011	Расчетный счет	договор	26.12.2013	206410	15 901 147,37	6 782 719,68
Всего					15 901 147,37	6 782 719,68
Счета в кредитных организациях в иностранной валюте	x	x	x	x	x	x
-	-	-	-	-	-	-
Всего	-	-	-	-	-	-
Итого	x	x	x	x	15 901 147,37	6 782 719,68

Проверен Сергей Сергеевич О.В.

Раздел 2. Использование имущества, закрепленного за учреждением

2.1. Сведения о недвижимом имуществе, за исключением земельных участков, закрепленном на праве оперативного управления

Наименование объекта	Код строки	Адрес	Кадастровый номер	Код по ОКТМО	Год постройки	Единица измерения	
						наименование	код по ОКЕИ
1	2	3	4	5	6	7	8
Площадные объекты – всего	1000	x	x	x	x	x	x
в том числе:							
Общезитие	1001	Амурская область, г.Белогорск, ул.Кирова 267	28:02:000424:367	10710000	1976	Шт.	796
Крытая площадка хранения	1002	Амурская область, г.Белогорск, ул.Кирова 267	28:02:000424:326	10710000	1992	Шт.	796
Гараж	1003	Амурская область, г.Белогорск, ул.Кирова 267	28:02:000424:320	10710000	1983	Шт.	796
Сварочный цех	1004	Амурская область, г.Белогорск, ул.Кирова 267	28:02:000424:349	10710000	1976	Шт.	796
Учебный корпус	1005	Амурская область, г.Белогорск, ул.Кирова 267	28:02:000424:342	10710000	1976	Шт.	796

1	2	3	4	5	6	7	8
Общественно-бытовой корпус	1006	Амурская область, г.Белогорск, ул.Кирова 267	28:02:000424:368	10710000	1983	Шт.	796
Линейные объекты ² – всего	2000	x	x	x	x	x	x
в том числе:	-	-	-	-	-	-	-
-	2001	-	-	-	-	-	-
Резервуары, емкости, иные аналогичные объекты – всего	3000	-	-	-	-	-	-
в том числе:	-	-	-	-	-	-	-
-	3001	-	-	-	-	-	-
Скважины, иные аналогичные объекты – всего	4000	-	-	-	-	-	-
в том числе:	-	-	-	-	-	-	-
-	4001	-	-	-	-	-	-
Иные объекты, включая точечные – всего	5000	x	x	x	x	x	x
в том числе:	-	-	-	-	-	-	-
-	5001	-	-	-	-	-	-
Итого	9000	x	x	x	x	x	x

Продолжение таблицы

Наименование объекта	Код стро- ки	Используется учреждением				Передано во временное пользование сторонним организациям (индивидуальным предпринимателям)				
		всего	в том числе		для иных целей	всего	в том числе			
			для осуществления основной деятельности				на основании договоров аренды	на основании договоров безвозмезд- ного пользования	без оформления права пользования (с почасовой оплатой)	
			в рамках государст- венного задания	за плату сверх государст- венного задания						
1	2	9	10	11	12	13	14	15	16	
Площадные объекты ¹ – всего	1000	6	6	-	-	-	-	-	-	-
в том числе:		6	6	-	-	-	-	-	-	-
Общежитие	1001	1	1	-	-	-	-	-	-	-
Крытая площадка хранения	1002	1	1	-	-	-	-	-	-	-
Гараж	1003	1	1	-	-	-	-	-	-	-
Сварочный цех	1004	1	1	-	-	-	-	-	-	-
Учебный корпус	1005	1	1	-	-	-	-	-	-	-
Общественно-бытовой корпус	1005	1	1	-	-	-	-	-	-	-
Линейные объекты ² – всего	2000	-	-	-	-	-	-	-	-	-
в том числе:		-	-	-	-	-	-	-	-	-
Резервуары, емкости, иные аналогичные объекты – всего	3000	-	-	-	-	-	-	-	-	-
в том числе:		-	-	-	-	-	-	-	-	-
Скважины, иные аналогичные объекты – всего	4000	-	-	-	-	-	-	-	-	-
в том числе:		-	-	-	-	-	-	-	-	-
Иные объекты, включая точечные – всего	5000	-	-	-	-	-	-	-	-	-
в том числе:		-	-	-	-	-	-	-	-	-
Итого	9000	6	6	-	-	-	-	-	-	-

1	2	17	18	19	20	21	22	23	24
в том числе:		-	-	-	-	-	-	-	-
...	5001	-	-	-	-	-	-	-	-
Итого	9000	-	-	-	-	11 641 231,5 3	11 641 231,5 3	-	-

Продолжение таблицы

1	2	Фактические расходы на содержание объекта недвижимого имущества (руб. в год)					
		из них					
		услуги по содержанию имущества			налог на имущество		
		25	из них		28	из них	
возмещается пользователями имущества	по неиспользуемому имуществу		возмещается пользователями имущества	по неиспользуемому имуществу			
1	2	25	26	27	28	29	30
Площадные объекты ¹ – всего	1000	1 330 376,82	-	-	1 400 000,00	-	-
в том числе:		-	-	-	-	-	-
Общежитие	1001	458 554,52	-	-	259 569,60	-	-
Крытая площадка хранения	1002	0	-	-	0	-	-
Гараж	1003	164 638,63	-	-	103 551,60	-	-
Сварочный цех	1004	132 319,37	-	-	30 134,66	-	-
Учебный корпус	1005	574 864,30	-	-	802 806,70	-	-
Общественно-бытовой корпус	1005	0	-	-	203 937,40	-	-
Линейные объекты ² – всего	2000	-	-	-	-	-	-
в том числе:	2001	-	-	-	-	-	-
...		-	-	-	-	-	-
Резервуары, емкости, иные аналогичные объекты – всего	3000	-	-	-	-	-	-
в том числе:		-	-	-	-	-	-
...	3001	-	-	-	-	-	-
Скважины, иные аналогичные объекты – всего	4000	-	-	-	-	-	-
в том числе:		-	-	-	-	-	-

1	2	25	26	27	28	29	30
...	4001	-	-	-	-	-	-
Иные объекты, включая точечные – всего	5000	-	-	-	-	-	-
в том числе:		-	-	-	-	-	-
...	5001	-	-	-	-	-	-
Итого	9000	1 330 376,82	-	-	1 400 000,00	-	-

2.2. Сведения о земельных участках, предоставленных на праве постоянного (бессрочного) пользования

Наименование показателя	Код строки	Адрес	Код по ОКТМО	Кадастровый номер	Единица измерения		Всего	Используется учреждением				Справочно: используется по соглашениям об установлении сервитута
					наименование	код по ОКЕИ		всего	в том числе			
									для осуществления основной деятельности		для иных целей	
									в рамках государственного задания	за плату сверх государственного задания		
1	2	3	4	5	6	7	8	9	10	11	12	13
Земля	1000	Амурская обл, Белогорск г, Кирова ул, 267,	10710000	28:02:000424:479	Квадратный метр	055	42062	42062	42062	-	-	-
Итого	9000						42062	42062	42062	-	-	-

Продолжение таблицы

1	2	3	4	5	6	7	8	9	10	11
в том числе:		-	-	-	-	-	-	-	-	-
...	3001	-	-	-	-	-	-	-	-	-
Скважины, иные аналогичные объекты – всего	4000	-	-	-	-	-	-	-	-	-
в том числе:		-	-	-	-	-	-	-	-	-
...	4001	-	-	-	-	-	-	-	-	-
Иные объекты, включая точечные – всего	5000	x	x	x	-	-	-	-	-	-
в том числе:		-	-	-	-	-	-	-	-	-
...	5001	-	-	-	-	-	-	-	-	-
Итого	9000	-	-	-	-	-	-	-	-	-

Продолжение таблицы

Наименование объекта	Код строки	Арендная плата		Фактические расходы на содержание арендованного имущества (руб./год)	Направление использования арендованного имущества		Обоснование заключения договора аренды
		за единицу меры (руб./мес.)	за объект (руб./год)		для осуществления основной деятельности ³	для осуществления иной деятельности ⁴	
1	2	12	13	14	15	16	17
Площадные объекты ¹ – всего	1000	-	-	-	-	-	-
в том числе:		-	-	-	-	-	-
...	1001	-	-	-	-	-	-
Линейные объекты ² – всего	2000	-	-	-	-	-	-
в том числе:		-	-	-	-	-	-
...	2001	-	-	-	-	-	-
Резервуары, емкости, иные аналогичные объекты – всего	3000	-	-	-	-	-	-
в том числе:		-	-	-	-	-	-
...	3001	-	-	-	-	-	-
Скважины, иные аналогичные объекты – всего	4000	-	-	-	-	-	-
в том числе:		-	-	-	-	-	-
...	4001	-	-	-	-	-	-
Иные объекты, включая точечные – всего	5000	-	-	-	-	-	-

1	2	12	13	14	15	16	17
в том числе:		-	-	-	-	-	-
...	5001	-	-	-	-	-	-
Итого	9000	-	-	-	-	-	-

2.3.2. Сведения о недвижимом имуществе, за исключением земельных участков, используемом на праве аренды с почасовой оплатой

Наименование объекта	Код строки	Адрес	Единица измерения		Количество арендуемого имущества	Арендодатель (судодатель)			Длительность использования (часов)
			наименование	код по ОКЕИ		наименование	ИНН	код по КИСЭ	
1	2	3	4	5	6	7	8	9	10
Площадные объекты ¹ – всего	1000	х	х	х	-	-	-	-	-
в том числе:		-	-	-	-	-	-	-	-
...	1001	-	-	-	-	-	-	-	-
Линейные объекты ² – всего	2000	х	х	х	-	-	-	-	-
в том числе:		-	-	-	-	-	-	-	-
...	2001	-	-	-	-	-	-	-	-
Резервуары, емкости, иные аналогичные объекты – всего	3000	-	-	-	-	-	-	-	-
в том числе:		-	-	-	-	-	-	-	-
...	3001	-	-	-	-	-	-	-	-
Скважины, иные аналогичные объекты – всего	4000	-	-	-	-	-	-	-	-
в том числе:		-	-	-	-	-	-	-	-
...	4001	-	-	-	-	-	-	-	-
Иные объекты, включая точечные – всего	5000	х	х	х	-	-	-	-	-
в том числе:		-	-	-	-	-	-	-	-
...	5001	-	-	-	-	-	-	-	-
Итого	9000	-	-	-	-	-	-	-	-
		-	-	-	-	-	-	-	-

Продолжение таблицы

1	2	3	4	5	6	7	8	9	10	11
Линейные объекты ² – всего	2000	x	x	x	-	-	-	-	-	-
в том числе:		-	-	-	-	-	-	-	-	-
...	2001	-	-	-	-	-	-	-	-	-
Резервуары, емкости, иные аналогичные объекты – всего	3000	-	-	-	-	-	-	-	-	-
в том числе:		-	-	-	-	-	-	-	-	-
...	3001	-	-	-	-	-	-	-	-	-
Скважины, иные аналогичные объекты – всего	4000	-	-	-	-	-	-	-	-	-
в том числе:		-	-	-	-	-	-	-	-	-
...	4001	-	-	-	-	-	-	-	-	-
Иные объекты, включая точечные – всего	5000	x	x	x	-	-	-	-	-	-
в том числе:		-	-	-	-	-	-	-	-	-
...	5001	-	-	-	-	-	-	-	-	-
Итого	9000	-	-	-						

Продолжение таблицы

Наименование объекта	Код стро- ки	Фактические расходы на содержание объекта недвижимого имущества (руб./год)	Направление использования объекта недвижимого имущества		Обоснование заключения договора ссуды
			для осуществления основной деятельности ³	для осуществления иной деятельности ⁴	

1	2	12	13	14	15
Площадные объекты ¹ – всего	1000	-	-	-	-
в том числе:		-	-	-	-
...	1001	-	-	-	-
Линейные объекты ² – всего	2000	-	-	-	-
в том числе:		-	-	-	-
...	2001	-	-	-	-
Резервуары, емкости, иные аналогичные объекты – всего	3000	-	-	-	-
в том числе:		-	-	-	-
...	3001	-	-	-	-

1	2	12	13	14	15
Скважины, иные аналогичные объекты – всего	4000	-	-	-	-
в том числе:		-	-	-	-
...	4001	-	-	-	-
Иные объекты, включая точечные – всего	5000	-	-	-	-
в том числе:		-	-	-	-
...	5001	-	-	-	-
Итого	9000	-	-	-	-

Проверено Елорз Елорзинова О.В.

2.5. Сведения об особо ценном движимом имуществе (за исключением транспортных средств)

2.5.1. Сведения о наличии, состоянии и использовании особо ценного движимого имущества

Наименование показателя (группа основных средств)	Код строки	Наличие особо ценного движимого имущества на конец отчетного периода							Стоимость объектов особо ценного движимого имущества на конец отчетного периода			
		всего	в том числе					не используется	физически и морально изношено, ожидает согласования списания	балансовая	остаточная	
			используется учреждением	передано в пользование		требует ремонта	всего					из них требует замены
				всего	в том числе							

1	2	3	4	5	6	7	8	9	10	11	12
Нежилые помещения, здания и сооружения, не отнесенные к недвижимому имуществу – всего	1000	5	5	-	-	-	-	-	-	8 399 817,0	6 829 457,81
в том числе:										0	81
для основной деятельности	1100	5	5	-	-	-	-	-	-	8 399 817,0	6 829 457,81
из них:										0	81
для оказания услуг (выполнения работ) в рамках утвержденного	1110	5	5	-	-	-	-	-	-	8 399 817,0	6 829 457,81

1	2	3	4	5	6	7	8	9	10	11
утвержденного государственного задания										
для иной деятельности	4200	-	-	-	-	-	-	-	-	-
Итого	9000	610 570,2 1	376 983,09	233 587,12	-	-	-	-	-	-

2.6. Сведения о транспортных средствах

2.6.1. Сведения об используемых транспортных средствах

Наименование показателя	Код строки	Транспортные средства, ед.							
		всего		в том числе					
				в оперативном управлении		по договорам аренды		по договорам безвозмездного пользования	
		на отчетную дату	в среднем за год	на отчетную дату	в среднем за год	на отчетную дату	в среднем за год	на отчетную дату	в среднем за год

1	2	3	4	5	6	7	8	9	10
Наземные транспортные средства – всего	1000	18	18	18	18	-	-	-	-
в том числе:									
автомобили легковые	1100	9	9	9	9	-	-	-	-
автомобили грузовые, за исключением специальных	1200	-	-	-	-	-	-	-	-
автомобили грузовые специальные	1300	4	4	4	4	-	-	-	-
автобусы	1400	3	3	3	3	-	-	-	-
тракторы,	1500	1	1	1	1	-	-	-	-

1	2	3	4	5	6	7	8	9	10	11
парусно-моторные суда	3700	-	-	-	-	-	-	-	-	-
другие водные транспортные средства самоходные	3800	-	-	-	-	-	-	-	-	-
несамоходные (буксируемые) суда и иные транспортные средства (водные транспортные средства, не имеющие двигателей)	3900	-	-	-	-	-	-	-	-	-
Итого	9000	-	-	-	-	-	-	-	-	-

2.6.3. Направления использования транспортных средств

Наименование показателя	Код строки	Транспортные средства, непосредственно используемые в целях оказания услуг, выполнения работ			Транспортные средства, используемые в общехозяйственных целях								
					в целях обслуживания административно-управленческого персонала				в иных целях ²				
		всего	в том числе		всего	в том числе			всего	в том числе			
	в оперативном управлении, ед.		по договорам аренды, ед.	по договорам безвозмездного пользования, ед.			в оперативном управлении, ед.	по договорам аренды, ед.		по договорам безвозмездного пользования, ед.		в оперативном управлении, ед.	по договорам аренды, ед.

1	2	3	4	5	6	7	8	9	10	11	12	13	14
Наземные транспортные средства – всего	1000	18	16	-	-	2	2	-	-	-	-	-	-

1	2	3	4	5	6	7	8	9	10	11	12	13	14
моторные лодки	3600	1	1	-	-	-	-	-	-	-	-	-	-
парусно-моторные суда	3700	-	-	-	-	-	-	-	-	-	-	-	-
другие водные транспортные средства самоходные	3800	-	-	-	-	-	-	-	-	-	-	-	-
несамоходные (буксируемые) суда и иные транспортные средства (водные транспортные средства, не имеющие двигателей)	3900	-	-	-	-	-	-	-	-	-	-	-	-
Итого	9000	17	17	-	-	2	2	-	-	-	-	-	-

2.6.4. Сведения о расходах на содержание транспортных средств

Наименование показателя	Код строки	Фактические расходы на содержание транспортных средств							
		всего за отчетный период	в том числе на обслуживание транспортных средств					ремонт, включая приобретение запасных частей	техническое обслуживание сторонними организациями
			расходы на горюче-смазочные материалы	приобретение (замена) колес, шин, дисков	расходы на ОСАГО	расходы на добровольное страхование			

1	2	3	4	5	6	7	8	9
Наземные транспортные средства – всего в том числе:	1000	5 229 823,09	2 328 590,96	365 800,00	161 007,01	-	1 263 946,71	452 546,99
автомобили легковые	1100	2 817 686,00	1 233 076,73	167 300,00	67 560,90	-	821 984,17	156 893,20
автомобили грузовые, за исключением специальных	1200	-	-	-	-	-	-	-

1	2	3	4	5	6	7	8	9
автомобили грузовые специальные	1300	1 585 326,0 2	754 547,89	198 500,00	56 230,28	-	278 397,60	136 890,25
автобусы	1400	769 950,25	300 425,94	-	37 215,83	-	163 564,94	158 763,54
тракторы, са- моходные комбайны	1500	56 803,82	40 540,40	-	-	-	-	-
мотосани, снегоходы	1600	-	-	-	-	-	-	-
прочие само- ходные машины и механизмы на пневматическом и гусеничном ходу	1700	-	-	-	-	-	-	-
мотоциклы, мотороллеры	1900	57,00	-	-	-	-	-	-
Воздушные судна – всего в том числе:	2000	-	-	-	-	-	-	-
самолеты	2100	-	-	-	-	-	-	-
вертолеты	2200	-	-	-	-	-	-	-
Водные транспортные средства – всего в том числе:	3000	12 150,14	10 350,14	-	-	-	-	-
суда пассажирские морские и речные	3100	-	-	-	-	-	-	-
суда грузовые морские и речные самоходные	3200	-	-	-	-	-	-	-
яхты	3300	-	-	-	-	-	-	-
катера	3400	-	-	-	-	-	-	-
гидроциклы	3500	-	-	-	-	-	-	-
моторные лодки	3600	12 150,14	10 350,14	-	-	-	-	-
парусно-моторные суда	3700	-	-	-	-	-	-	-
другие водные транспортные средства са- моходные	3800	-	-	-	-	-	-	-

1	2	3	4	5	6	7	8	9
несамоходные (буксируемые) суда и иные транспортные средства (водные транспортные средства, не имеющие двигателей)	3900	-	-	-	-	-	-	-
Итого	9000	4 582 241,8 1	2 338 941,10	365 800,00	161 007,01	-	1 263 946,71	452 546,99

Продолжение таблицы

Фактические расходы на содержание транспортных средств

Наименование показателя	Код строки	Фактические расходы на содержание транспортных средств					уплата транспортного налога
		в том числе					
		содержание гаражей		зарботная плата обслуживающего персонала			
		аренда гаражей, парковочных мест	содержание гаражей	водителей	обслуживающего персонала гаражей	административного персонала гаражей	

1	2	10	11	12	13	14	15
Наземные транспортные средства – всего	1000	-	539 731,42	-	-	-	118 200,00
в том числе:							
автомобили легковые	1100	-	303 598,00	-	-	-	67 273,00
автомобили грузовые, за исключением специальных	1200	-	-	-	-	-	-
автомобили грузовые специальные	1300	-	121 200,00	-	-	-	39 560,00
автобусы	1400	-	99 000,00	-	-	-	10 980,00
тракторы, самоходные комбайны	1500	-	15 933,42	-	-	-	330,00
мотосани, снегоходы	1600	-	-	-	-	-	-

1	2	10	11	12	13	14	15
прочие самоходные машины и механизмы на пневматическом и гусеничном ходу	1700	-	-	-	-	-	-
мотоциклы, мотороллеры	1900	-	-	-	-	-	57,00
Воздушные судна – всего в том числе:	2000	-	-	-	-	-	-
самолеты	2100	-	-	-	-	-	-
вертолеты	2200	-	-	-	-	-	-
Водные транспортные средства – всего в том числе:	3000	-	-	-	-	-	1 800,00
суда пассажирские морские и речные	3100	-	-	-	-	-	-
суда грузовые морские и речные самоходные	3200	-	-	-	-	-	-
яхты	3300	-	-	-	-	-	-
катера	3400	-	-	-	-	-	-
гидроциклы	3500	-	-	-	-	-	-
моторные лодки	3600	-	-	-	-	-	1 800,00
парусно-моторные суда	3700	-	-	-	-	-	-
другие водные транспортные средства самоходные	3800	-	-	-	-	-	-
несамоходные (буксируемые) суда и иные транспортные средства (водные транспортные средства, не имеющие двигателей)	3900	-	-	-	-	-	-

1	2	10	11	12	13	14	15
		-	-	-	-	-	-
Итого	9000	-	539 731,42	-	-	-	120 000,00

Главный бухгалтер



Мальшева Ю.О.


(подпись)

(расшифровка подписи)

« » _____ 2024 г.

Исполнитель

Главный бухгалтер



Мальшева Ю.О.

(подпись)

(расшифровка подписи)

« » _____ 2024 г.